



Ministerio
del Poder Popular
para la Educación

Despacho del
Viceministerio de Educación

Dirección General de
Registro y Control Académico

¡JUNTOS POR LA EDUCACIÓN
DEL FUTURO!
DEL ENTUBO!



METODOLOGÍA PARA EL REGISTRO DE LA CARGA DE LA ESTADÍSTICA EN SIGUEME - GESCOLAR, DIRIGIDA A LAS Y LOS DIRECTORES DE LAS INSTITUCIONES EDUCATIVAS OFICIALES Y DE GESTIÓN PRIVADA PERÍODO ESCOLAR 2022-2023



Gobierno
Bolivariano
de Venezuela



Ministerio
del Poder Popular
para la Educación
Inclusión y Calidad





METODOLOGÍA EN EL SISTEMA SIGUEME

El Sistema SIGUEME es una plataforma tecnológica la cual permite insertar el Sistema Educativo en la dinámica Nacional de optimización de procesos y macroprocesos propios de los nuevos métodos de gobierno, inspirados en las 3R.Nets. Al mismo tiempo, realiza el monitoreo y servicios digitales, de la infraestructura de las Instituciones Educativas, gestión académica, estadísticas, entre otros. De igual forma unifica y permite la entrada de otros sistemas, como el **Sistema de Gestión Escolar (GEScolar)**. Esta vinculación garantiza el proceso de recolección de la información territorial de forma dinámica, veraz y real.



Por consiguiente y en el marco de los lineamientos del Ministerio del Poder Popular para la Educación como órgano rector de las políticas educativas y en aras de la vanguardia de las nuevas tecnologías digitales, nos impulsa a continuar construyendo y transformando la Educación, unidos en una triada: Escuela, Familia y Comunidad en pro de trabajar **Juntos por la Educación del Futuro**. Es por ello, que se orienta la Metodología del **Registro de la Carga de la Estadística en SIGUEME - GEScolar del período escolar 2022 – 2023**.



Instructivo de Uso de la PLATAFORMA SIGUEME **Instructivo Descarga**

1

**RECUERDA DESCARGAR
LA APP DESDE UN
DISPOSITIVO MÓVIL CON
ACCESO A GPS.**

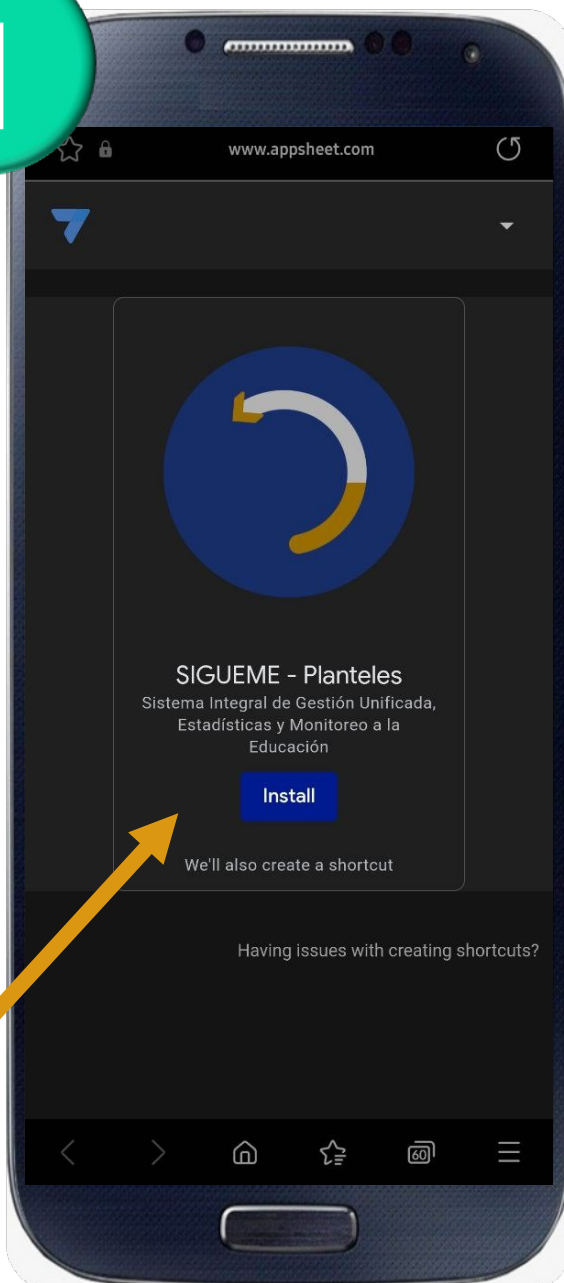
**O
DESDE CUALQUIER
EQUIPO (CANAIMITA,
TABLE, EQUIPO PC Y
LAPTOP)**

--Asegúrate de estar en una zona
con conectividad.

-Haz clic sobre el link:

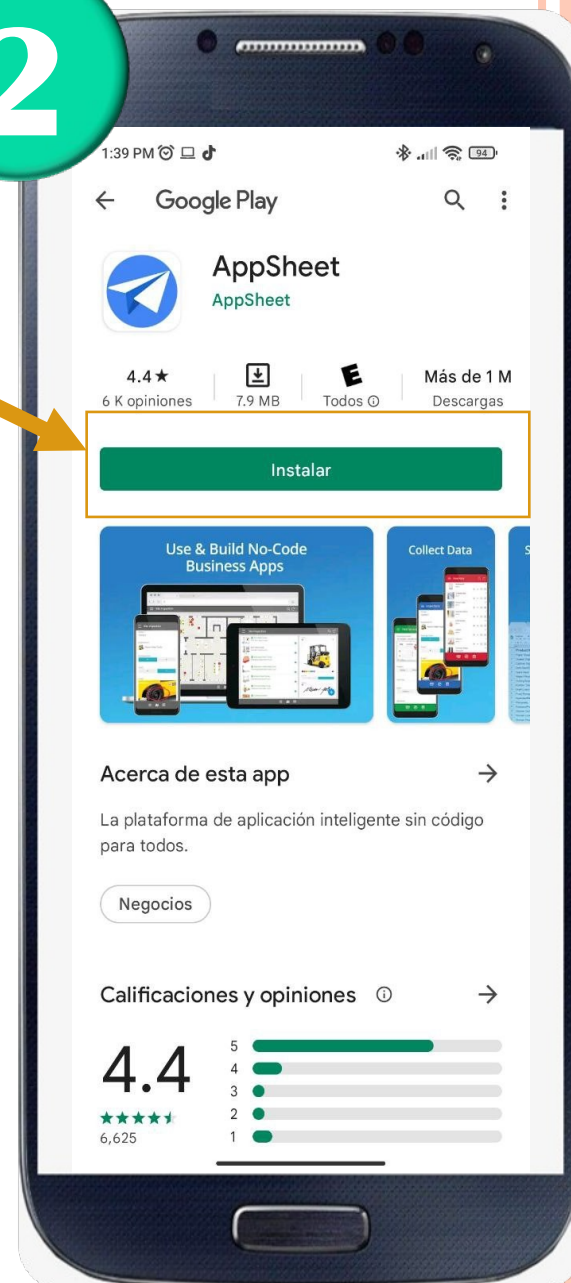
https://bit.ly/SIGUEME_Planteles

-Presione **"Install"**, esto le
llevará a una pantalla para
la instalación de la app.



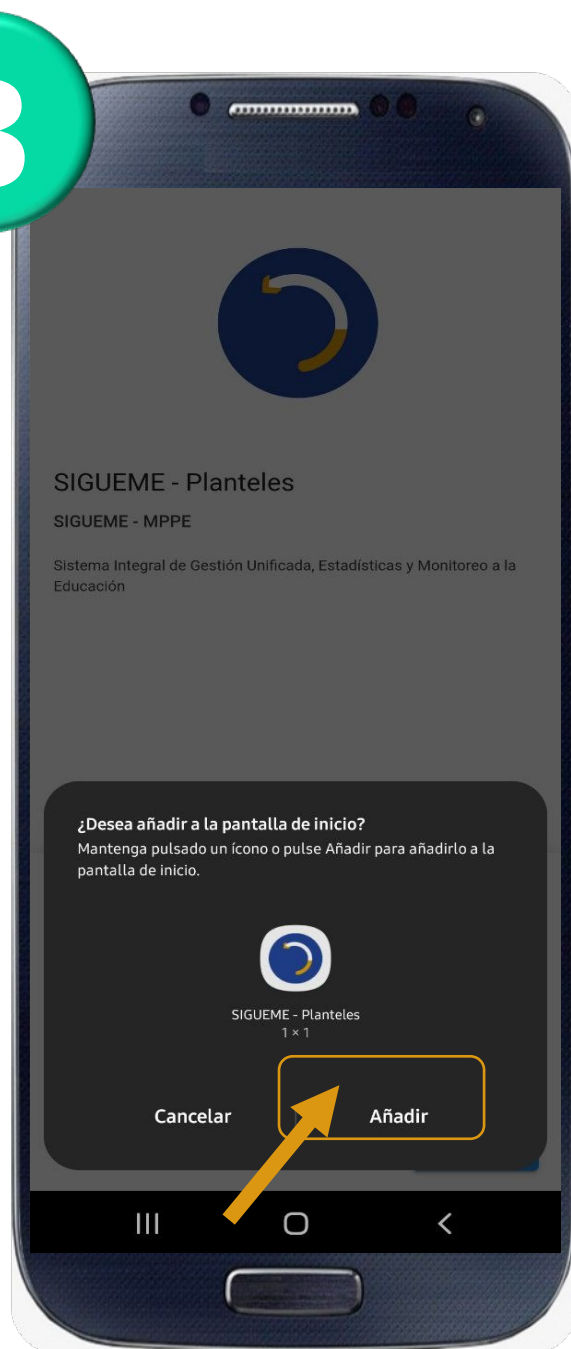
2

- Presiona Instalar



3

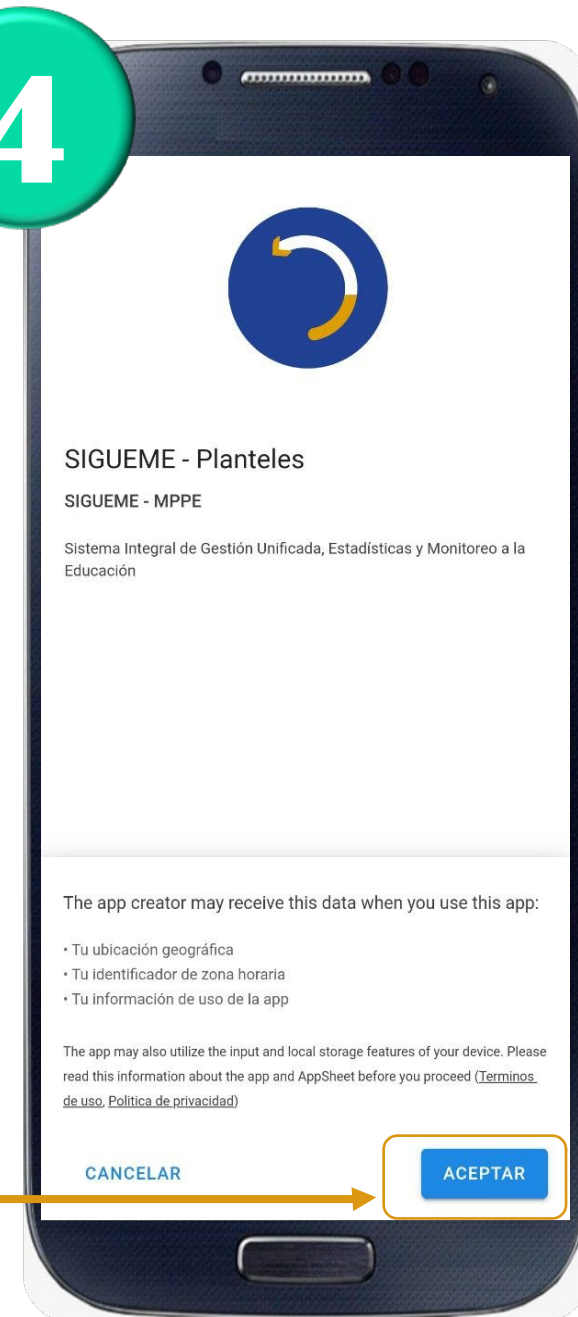
-Para tener un acceso directo en su dispositivo móvil, haga clic sobre “Añadir”.



- Acepte los términos de uso de la app para su buen funcionamiento.


¡Enhorabuena!
Ya, haz descargado e
instalado la app
“SIGUEME-Planteles”

4





Instructivo del Uso “SIGUEME-Planteles” **Inicio Sesión**



**ANTES DE UTILIZAR LA
APLICACIÓN
ASEGÚRESE DE TENER
EL GPS DE TU
TELÉFONO ENCENDIDO.**

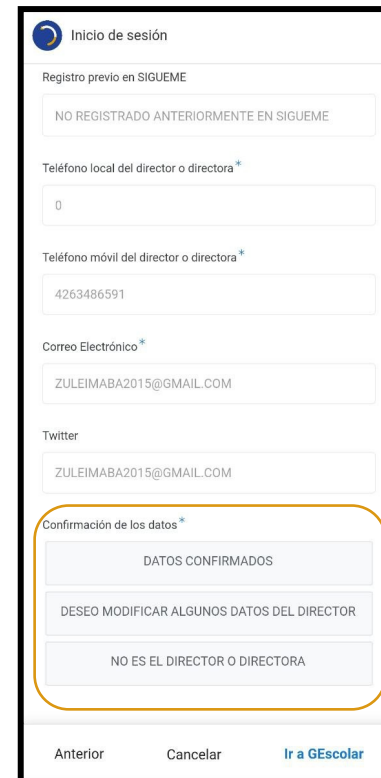
- En la pantalla inicial ubicará el apartado **“Inicio de sesión”**:
Ingrese el código de su plantel, sin puntos, ni comas.
- Presione **“Siguiente”**
- (Recuerde ingresar de manera correcta el código, de lo contrario, no podrá visualizar los datos del plantel. La comprobación del código le permitirá visualizar la información correspondiente de su plantel.

1




-Posteriormente se le desplegará la pestaña **“Datos del director o directora”**, donde deberá corroborar que todos los datos registrados sean correctos, en este caso presione **“Datos confirmados”**, de lo contrario marque la opción de **“Deseo modificar algunos datos del director”**.

-Si los datos del director no corresponden, seleccione la opción **“No es el director o directora”**.



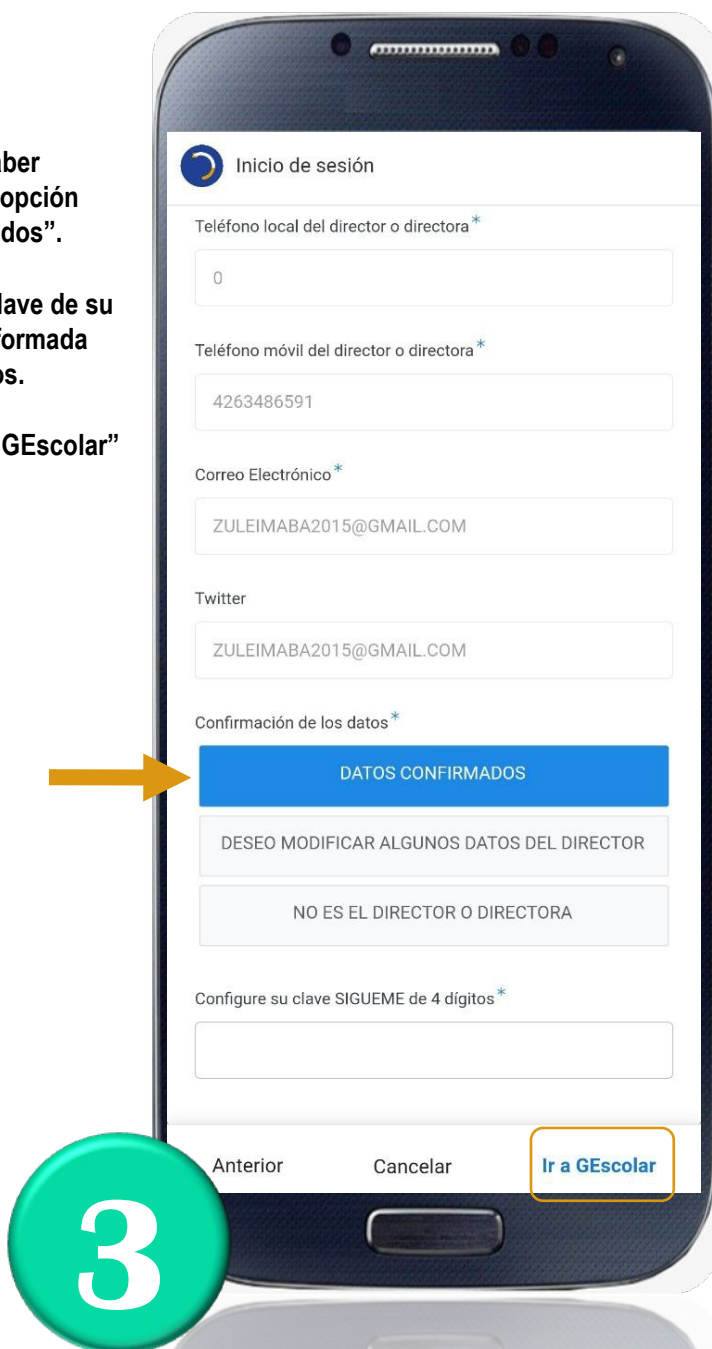
2



- En el caso de haber seleccionado la opción **“Datos confirmados”**.

Configure una clave de su preferencia conformada por cuatro dígitos.

Luego, presione **“Ir a GEscolar”**



Inicio de sesión

Teléfono local del director o directora*

0

Teléfono móvil del director o directora*

4263486591

Correo Electrónico*

ZULEIMABA2015@GMAIL.COM

Twitter

ZULEIMABA2015@GMAIL.COM

Confirmación de los datos*

DATOS CONFIRMADOS

DESEO MODIFICAR ALGUNOS DATOS DEL DIRECTOR

NO ES EL DIRECTOR O DIRECTORA

Configure su clave SIGUEME de 4 dígitos*

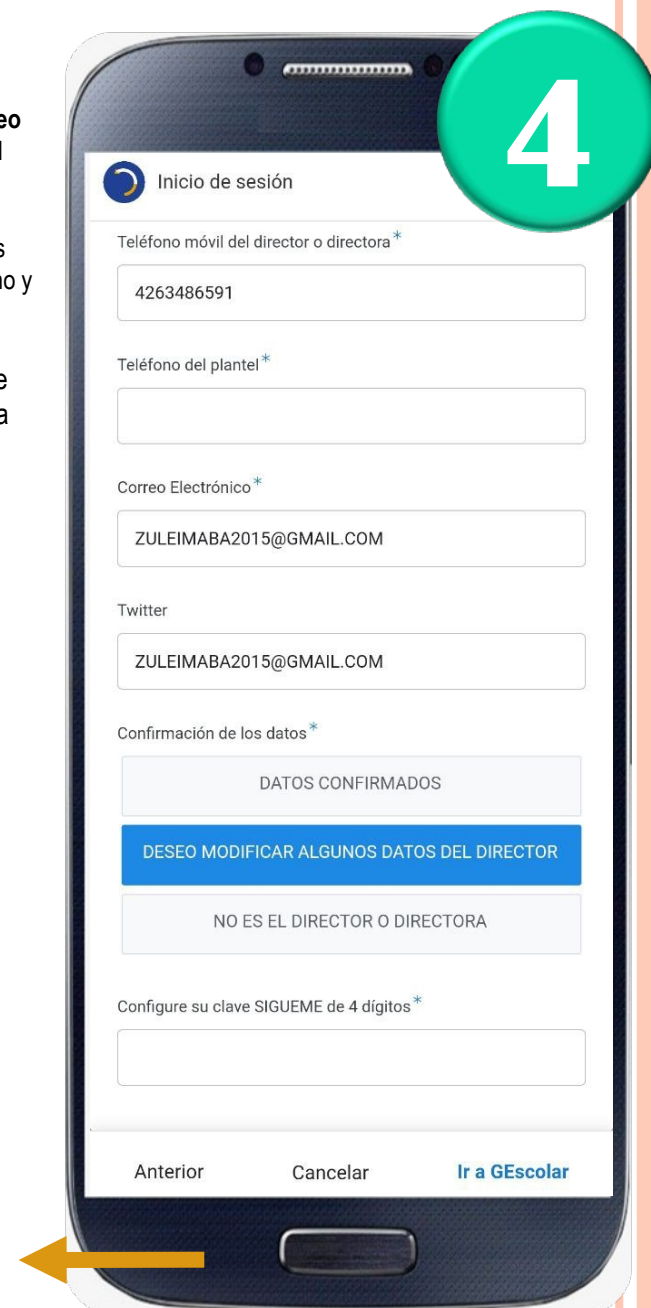
Anterior Cancelar **Ir a GEscolar**

- En el caso de haber seleccionado la opción **“Deseo modificar algunos datos del director”**.

Solo podrá modificar los datos del director referente a teléfono y correo.

- Luego, configure igualmente una clave de su preferencia conformada por cuatro dígitos.

- Inmediatamente, presione **“Ir a GEscolar”**



Inicio de sesión

Teléfono móvil del director o directora*

4263486591

Teléfono del plantel*

Correo Electrónico*

ZULEIMABA2015@GMAIL.COM

Twitter

ZULEIMABA2015@GMAIL.COM

Confirmación de los datos*

DATOS CONFIRMADOS

DESEO MODIFICAR ALGUNOS DATOS DEL DIRECTOR

NO ES EL DIRECTOR O DIRECTORA

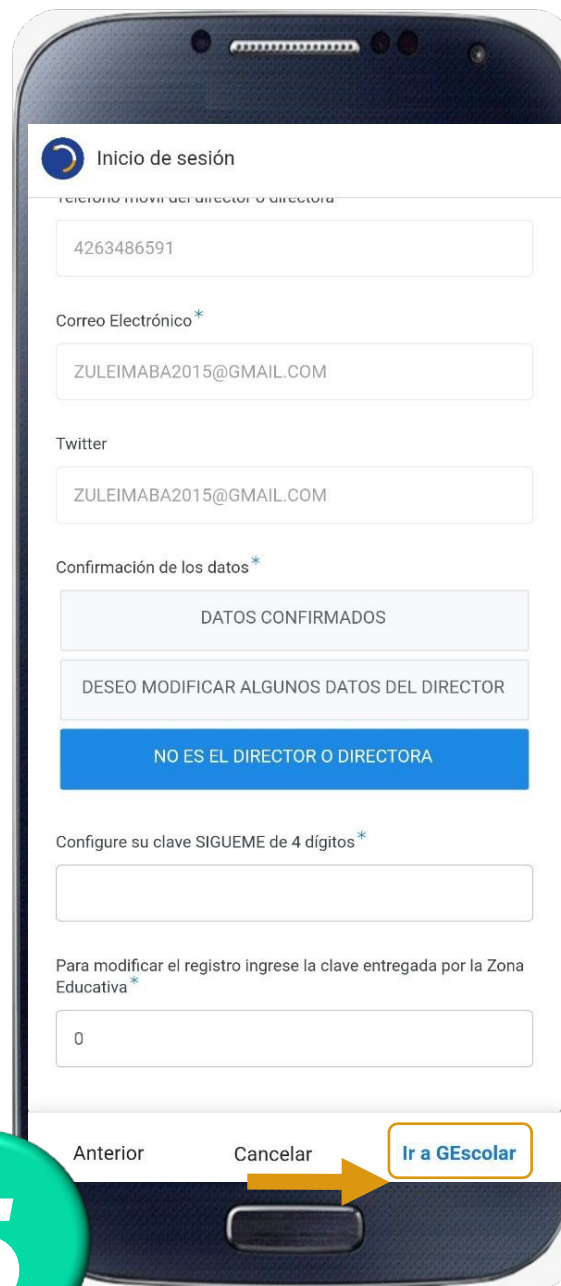
Configure su clave SIGUEME de 4 dígitos*

Anterior Cancelar **Ir a GEscolar**

- En el caso de haber seleccionado la opción **“No es la directora o director”**, comuníquese con la o el Coordinador de Registro y Control Académico de la Zona Educativa para realizar la validación pertinente.
- De igual forma, configure una clave numérica de su preferencia, conformada por cuatro dígitos e ingrese la clave entregada por la o el Coordinador de Registro y Control Académico de la Zona Educativa.

Presione **“Ir a GEscolar”**

Una vez presionado GEscolar, habrá transmitido correctamente.



5



Instructivo para el Registro de la Carga de la Estadística en GEscolar (Sistema de Gestión Escolar)





Proceso de Registro de la Carga de la Estadística

La Carga de la Estadística refleja los Indicadores educativos de la matrícula inicial del período escolar 2022-2023. Las y los Directores de las instituciones educativas de todas las dependencias realizarán el registro en **GEscolar (Sistema de Gestión Escolar)** de las y los estudiantes por género, por Niveles y Modalidades de Estudios del Subsistema de Educación Básica en tiempo real. (**Circular N°02, numeral 1.1**)



Importancia de la Carga de la Estadística:

- ❑ Permite la verificación y validez de la información cuando se realice el proceso de registro de la carga de la matrícula.





Registro de la Carga de la Estadística:

Las y los Directores:

- ☐ Antes de realizar cualquier acción dentro del sistema **GEscolar (Sistema de Gestión Escolar)**, deben tener en digital o impreso la nómina por grado/año y sección de las y los estudiantes que tienen previsto continuar o iniciar estudios en la institución educativa para este período escolar 2022-2023.
- ☐ Deberá contabilizar por género la cantidad de estudiantes que tienen previsto continuar o iniciar estudios para este período escolar.
- ☐ Deberá colocar un total de las y los estudiantes por género de acuerdo a los Niveles y Modalidades que administra la Institución Educativa.





CRONOGRAMA DE LA CARGA DE LA ESTADÍSTICA EN GEscolar (Sistema de Gestión Escolar) PERÍODO ESCOLAR 2022 – 2023

ESTADO	NIVELES DEL SUBSISTEMA DE EDUCACIÓN BÁSICA Y MODALIDADES DEL SISTEMA EDUCATIVO					
	INICIAL	PRIMARIA	MEDIA GENERAL	MEDIA TÉCNICA	ESPECIAL (MATRICULA FIJA SÓLO PLANTELES)	JÓVENES, ADULTOS Y ADULTAS
AMAZONAS	<p><u>INICIO DE LA CARGA DE LA ESTADÍSTICA</u></p> <p>DESDE EL 29 SEPTIEMBRE</p> <p>HASTA EL 30 DE OCTUBRE DE 2022</p>					
ANZOATEGUI						
APURE						
ARAGUA						
BARINAS						
BOLIVAR						
CARABOBO						
COJEDES						
DELTA AMACURO						
DISTRITO CAPITAL						
FALCON						
GUARICO						
LA GUAIRA						
LARA						
MERIDA						
MIRANDA						
MONAGAS						
NUEVA ESPARTA						
PORTUGUESA						
SUCRE						
TACHIRA						
TRUJILLO						
YARACUY						
ZULIA						